

Arese - Le elezioni amministrative del maggio 2023

Risultati del primo turno, confronti, flussi, commenti



Elaborazione Tabelle: *Roberto Benvenuti*

Elaborazione Flussi: *Federico Vegetti*

ARESE ELEZIONI 2023 - ILLUSTRAZIONE DEI RISULTATI E APPROFONDIMENTO

Il nuovo quadro politico aresino

Le elezioni amministrative del 14-15 maggio con il ballottaggio del 28 maggio hanno dato un nuovo Sindaco ad Arese (Luca Nuvoli) ma hanno anche ridisegnato il quadro politico locale. Per affrontare l'argomento prendiamo come riferimento i risultati delle tornate elettorali dal 2018 ad oggi e li confrontiamo con gli attuali e, per renderli più comprensibili, associamo ai confronti numerici uno studio sui flussi realizzato da un professionista aresino: Federico Vegetti. Buona lettura!

COMUNE ARESE - COMUNALI GIU. 2018

Affluenza	
Elettori	16.064
Votanti	8.697 54,1%
Schede	
Bianche	21
Non valide	83
VOTI VALIDI	8.593
VOTI DELLE LISTE	8.088
VOTI AL SOLO CANDIDATO	506

LISTE E CANDIDATI	Voti Glu.2018	%	Al solo Candidato Sindaco
PALESTRA MICHELA	5.492	63,9%	276

 PARTITO DEMOCRATICO	3.380	41,8%
 UN FORUM PER LA CITTA'	1.156	14,3%
 ARESE RINASCE	640	7,9%

Nota: nel 2018 i gruppi di Renzi e Calenda erano ancora nel PD

TURCONI VITTORIO	2.241	26,8%	129
-------------------------	--------------	--------------	-----

 FRATELLI d'ITALIA	175	2,2%
 LEGA NORD	1.523	18,8%
 FORZA ITALIA	438	5,4%

PIVA MICHAELA	761	8,9%	91
----------------------	------------	-------------	----

 MOVIMENTO	679	8,4%
---	-----	------

MASSARI	99	1,2%	10
----------------	-----------	-------------	----

 IN MARCIA	97	1,2%
---	----	------

COMUNE ARESE - COMUNALI MAG. 2023

Affluenza	
Elettori	16.380
Votanti	8.737 53,3%
Schede	
Bianche	53 136
Non valide	120 210
VOTI VALIDI	8.564
VOTI DELLE LISTE	7.848
VOTI AL SOLO CANDIDATO	716

LISTE E CANDIDATI	Voti Mag.2023	%	Al solo Candidato Sindaco
NUVOLI LUCA	4.151	48,5%	278

 PARTITO DEMOCRATICO	2.060	26,3%
 FORUM	1.000	12,7%
 ARESE CHE VIVE	833	10,6%

CONGI GIOVANNI	2.374	27,7%	246
-----------------------	--------------	--------------	-----

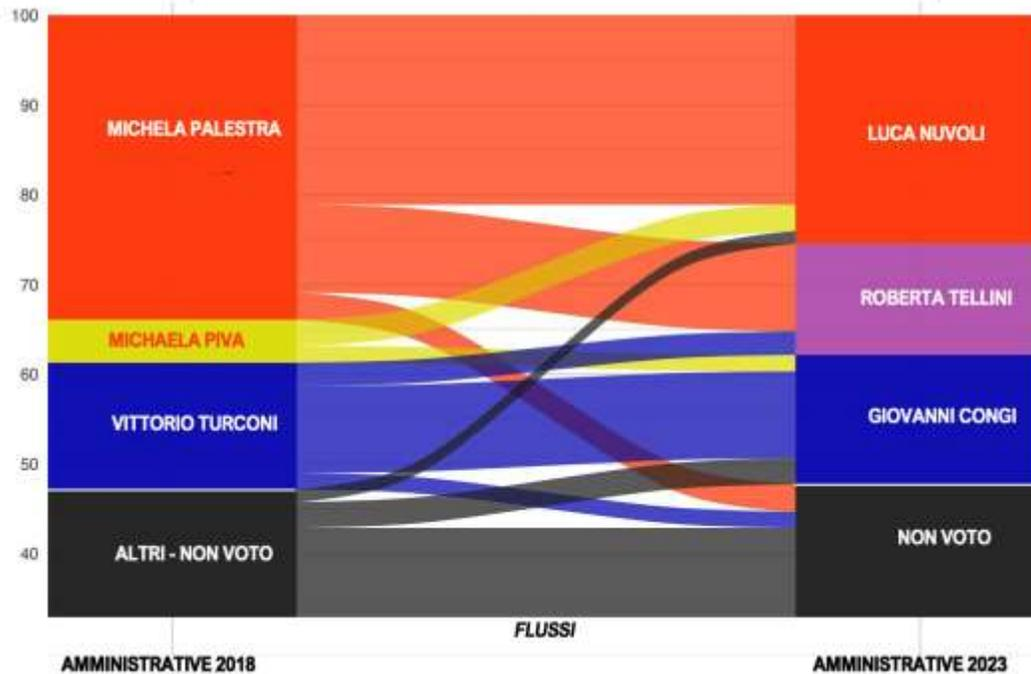
 FRATELLI d'ITALIA	1.480	18,9%
 LEGA	638	8,1%

TELLINI ROBERTA	2.039	23,8%	192
------------------------	--------------	--------------	-----

 ARESE MIGLIORE IN AZIONE	936	11,9%
--	-----	-------

 FORZA ITALIA	480	6,1%
--	-----	------

 ARESE RINASCE	421	5,4%
---	-----	------



Amministrative giugno 2018 nei confronti con amministrative 14 maggio 2023.

Le tabelle indicano valori simili per affluenza quindi confrontabili sia in numeri che in percentuali.

Grafico dei Flussi da una idea di come si sono ri-orientati gli elettori guardando naturalmente solo ai numeri non alle persone fisiche (non è un sondaggio)

Confronto diretto fra competizioni omogenee: amministrative 2018 verso amministrative 2023

► La differenza strutturale fra le due competizioni risiede nella diversa composizione dell'offerta politica. La maggioranza che formò il Patto Civico nel 2013 e lo riconfermò nel 2018 (PD, Forum, Arese Rinasce) eleggendo la sindaca Palestra si presenta diviso in queste elezioni: Arese Rinasce si è dissociato ed ha deciso una offerta alternativa rientrando nel suo alveo originario di centrodestra e proponendo come Candidata Sindaco Roberta Tellini con l'appoggio di Forza Italia e Azione.

► Le altre componenti del Patto Civico (PD e Forum) hanno confermato la scelta di centrosinistra e proposto Luca Nuvoli come Candidato.

► Il flusso dei voti fra le due competizioni illustra come i voti del Patto Civico del 2018 (5.492 voti a Michela Palestra) si siano distribuiti fra Nuvoli (Centro Sinistra con 4.151 voti) e, in misura certo minore, Tellini (Centrodestra con 2.374 voti ottenuti con il concorso di un flusso proveniente dall'area Turconi). Solo una piccola quantità di quei voti è confluita nel Non Voto e nessuna evidenza di flussi verso il candidato di Destra Giovanni Congi.

► Nuvoli ha anche ottenuto, oltre al consenso compatto delle sue liste anche quello di una parte non trascurabile del M5s (malgrado un comunicato del M5S invitasse gli elettori a votare scheda bianca) a questo è da aggiungere anche un piccolo contributo proveniente dall'area che non votò nel 2018.

► Questi consensi hanno consentito a Nuvoli di raggiungere i 4.151 voti (48,5%) e di arrivare ad un passo dalla maggioranza assoluta (50%) per l'elezione al primo turno.

COMUNE ARESE - POLITICHE SET.2022		
Affluenza		
Elettori	15.249	
Votanti	11.341	74,4%
Schede		
Bianche	136	
Non valide	220	
VOTI VALIDI	10.985	
VOTI DI LISTA	10.426	
VOTI AL SOLO CANDIDATO	959	

COMUNE ARESE - COMUNALI MAG. 2023		
Affluenza		
Elettori	16.380	
Votanti	8.797	53,3%
Schede		
Bianche	53	136
Non valide	120	210
VOTI VALIDI	8.564	
VOTI DELLE LISTE	7.848	
VOTI AL SOLO CANDIDATO	716	

LISTE E CANDIDATI	Voti Set. 2022	%	Al solo Candidato
MATTEO MANGILI	3.371	31,3%	114

 PARTITO DEMOCRATICO	2.439	23,4%	
 * EUROPA	483	4,6%	
 VERDI - SI	298	2,9%	
 IMPERNO CIVICO	35	0,3%	

LISTE E CANDIDATI	Voti Mag. 2023	%	Al solo Candidato
NUVOLI LUCA	4.151	48,5%	278

 PARTITO DEMOCRATICO	2.060	26,3%	
 FORUM	1.000	12,7%	
 ARESE CHE VIVE	833	10,6%	

OSINATO MARCO	4.549	42,2%	142
----------------------	--------------	--------------	-----

 FRATELLI D'ITALIA	2.752	26,4%	
 LEGA NORD	841	8,1%	
 FORZA ITALIA	728	7,0%	
 NOI MODERATI	86	0,8%	

CONGI GIOVANNI	2.374	27,7%	246
-----------------------	--------------	--------------	-----

 FRATELLI D'ITALIA	1.480	18,9%	
 LEGA	638	8,1%	

TROMBONI DANIELE	838	7,8%	37
-------------------------	------------	-------------	----

 MOVIMENTO 2019	805	7,7%	
---	-----	------	--

TELLINI ROBERTA	2.039	23,8%	192
------------------------	--------------	--------------	-----

 ARESE MIGLIORE IN AZIONE	936	11,9%	
 FORZA ITALIA	480	6,1%	
 ARESE RINASCITA	421	5,4%	

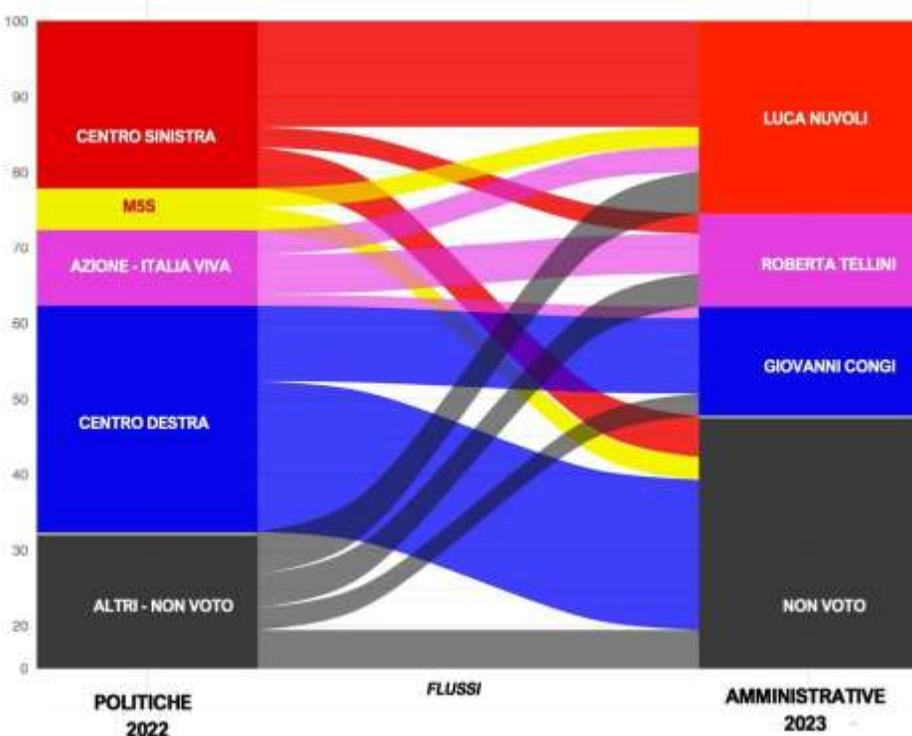
DE CAROLIS EMANUELE	1.541	14,3%	53
----------------------------	--------------	--------------	----

 AZIONE ITALIA VIVA	1.488	14,3%	
--	-------	-------	--

LEONI MASSIMO	149	1,4%	4
----------------------	------------	-------------	---

 ITALIA SOVRANA E POPOLARE	145	1,4%	
ALTRI			
 ITALIEXIT			
 UNIONE POPOLARE			

Nota: nel 2019 è avvenuta la scissione di Renzi (Italia Viva) e Calenda (Azione)



Il confronto fra le Elezioni Politiche sett. 2022 verso le amministrative del maggio 2023 ci consente di ipotizzare come le « appartenenze politiche nazionali » dell'elettorato areesino si orientino sul piano locale. Grafico dei Flussi fra le due votazioni aiuta questa lettura.

Sono trascorsi solo otto mesi fra queste due competizioni elettorali ma le differenze nell'espressione del voto sono vistose.

► Per prima colpisce l'affluenza che passa dal 74,4% al 53,4% cioè circa 2.600 aresini che avevano votato per le politiche a settembre hanno disertato le amministrative di maggio. Il fenomeno non è solo aresino ma regionale e nazionale e si ripresenta sempre più marcato a partire dagli anni '80.

► Possiamo dire che a settembre 2022 le proposte politiche nazionali trovano anche in Arese il candidato del Centro Destra (Osnato- ottiene 4.549 voti 42,2%) ben più forte del candidato del Centro Sinistra (Mangili- ottiene 3.371 voti 31,3%) mentre M5s, Azione e altre formazioni minori si presentano in ordine sparso disperdendo i propri voti al maggioritario.

► In questo caso i flussi rivelano qualcosa di importante indicando che statisticamente questa propensione ad astenersi alle amministrative riguarda in misura maggiore gli elettori del Centro Destra rispetto a quelli del Centro Sinistra. Si nota inoltre che il candidato Congi non ha convinto una parte consistente del suo mondo mentre la candidata Tellini, sostenuta da Forza Italia, non ha ricevuto un sostegno significativo dagli altri elettori di quell'area (Lega, Fd'I).

► Abbiamo quindi visto dai flussi (e dagli accadimenti reali) che queste due aree elettorali hanno origini e percorsi diversi e nel caso dell'area Tellini anche orientamenti e comportamenti elettorali non associabili ad una area predefinita.

Alcune considerazioni:

► Fd'I dopo la vicenda dell'ex sindaco Fornaro del 2012 (dimissioni, arresto, ecc...) non ha più una presenza attiva sul territorio mentre la Lega che aveva dominato la scena politica locale negli scorsi dieci anni ha perso recentemente il proprio leader storico Vittorio Turconi già candidato alle precedenti comunali ed è rimasta defilata in questa campagna elettorale, infine Arese Rinasce è rimasta una lista civica locale che ruota attorno alla persona che la dirige (Roberta Tellini), infine Forza Italia è presente come simbolo/sigla ma assente sul territorio.

Il gruppo Azione di Arese (adesso associato all'area Tellini) è un movimento appena nato che subito si è diviso da Italia Viva facendo una scelta di Centro Destra che certo peserà sul suo futuro politico.

► L'area del Centro Sinistra ruota attorno ad un Partito Democratico forte e ben organizzato sul territorio che ha assicurato al proprio candidato un supporto compatto. I partiti minori del Centro Sinistra (Verdi, Sinistra Italiana, ...) di fatto non sono presenti localmente mentre il Movimento 5 Stelle che aveva conquistato un posto in Consiglio Comunale nel 2018 si è molto indebolito (da 761 nel 2018 solo 286 voti alle regionali del 2023) e la sua rappresentante Michaela Piva non ha presentato liste in queste elezioni.

Il PD con i suoi 2.060 voti e il 26,3% in coalizione con la lista civica del Forum (1.000 voti 12,7%) ed assieme alla neonata Arese che Vive (833 voti 10,6%) incrementati da 278 voti al solo candidato hanno assicurato al candidato del Centro Sinistra Luca Nuvoli la sua prevalenza di consensi.

► Insomma un paese con una maggioranza di residenti orientati politicamente verso il Centro Destra che però è saggiamente amministrato da una maggioranza di Centrosinistra. Questa è certamente una originalità arecina confermata nei dieci anni passati con la Sindaca Palestra e rinnovata con l'elezione di Luca Nuvoli che amministrerà altrettanto saggiamente Arese per i prossimi cinque anni.

Arese – IL BALLOTTAGGIO del 28-29 maggio 2023

Confronto con risultati del primo turno, flussi, commenti



Elaborazione Tabelle: *Roberto Benvenuti*

Elaborazione Flussi: *Federico Vegetti*

COMUNE ARESE - COMUNALI 14 MAG. 2023

Affluenza		
Elettori	16.380	
Votanti	8.737	53,3%
Schede		
Bianche	53	
Non valide	120	
VOTI VALIDI	8.564	
VOTI DELLE LISTE	7.848	
VOTI AL SOLO CANDIDATO	716	

LISTE E CANDIDATI	Voti 14 Maggio 2023	%	Al solo Candidato Sindaco
NUVOLI LUCA	4.151	48,5%	278

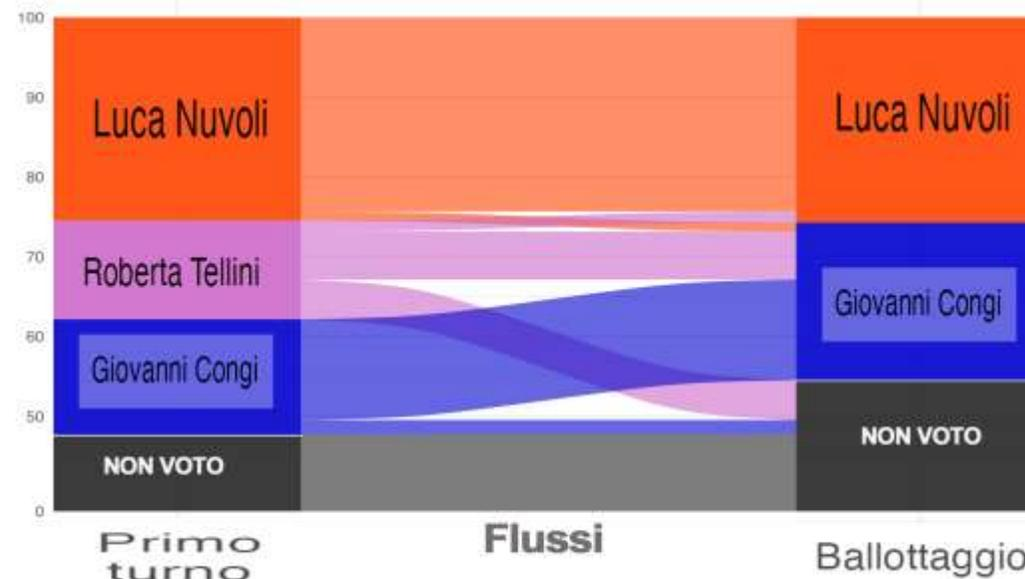
	PARTITO DEMOCRATICO	2.060	26,3%
	FORUM	1.000	12,7%
	ARESE CHE VIVE	833	10,6%
CONGI GIOVANNI		2.374	27,7%
	FRATELLI d'ITALIA	1.480	18,9%
	LEGA	638	8,1%
TELLINI ROBERTA		2.039	23,8%
	ARESE MIGLIORE IN AZIONE	936	11,9%
	FORZA ITALIA	480	6,1%
	ARESE RINASCe	421	5,4%

COMUNE ARESE - BALLOTTAGGIO 28 MAG. 2023

Affluenza		
Elettori	16.380	
Votanti	7.594	46,4%
Schede		
Bianche	84	
Non valide	61	
VOTI VALIDI	7.449	
VOTI DELLE LISTE	7.449	
VOTI AL SOLO CANDIDATO		

LISTE E CANDIDATI	Voti 28 Maggio 2023	%
NUVOLI LUCA	4.210	56,5%

	PARTITO DEMOCRATICO	SEGGI	6
	FORUM	SEGGI	2
	ARESE CHE VIVE	SEGGI	2
CONGI GIOVANNI		3.239	43,5%
	FRATELLI d'ITALIA	SEGGI	3
	LEGA	SEGGI	-
CANDIDATA NON AMMESSA AL BALLOTTAGGIO			
	ARESE MIGLIORE IN AZIONE	SEGGI	1
	FORZA ITALIA	SEGGI	1
	ARESE RINASCe	SEGGI	1



Il ballottaggio si è svolto fra Luca Nuvoli che rappresenta il mondo del Centrosinistra e Giovanni Congi candidato della Destra arecina. Il risultato ha confermato quanto già chiaro al primo turno: il centrosinistra con Luca Nuvoli vince il confronto con margini ampi.

Con il Ballottaggio si chiude questa tornata elettorale caratterizzata da molte iniziative, in prevalenza animate dal candidato Nuvoli e dalle sue liste di sostegno.

► Il confronto fra il mondo del Centrosinistra rappresentato da Luca Nuvoli e il modo del Centrodestra rappresentato dalle due candidature di Roberta Tellini e Giovanni Congi si è concluso con un risultato che sia al primo turno che al ballottaggio ha confermato la netta prevalenza del Centrosinistra e del suo candidato con ampi margini di vantaggio (48,5% al primo turno e 56,5% al ballottaggio).

► Non voglio sfuggire all'osservazione che i voti di Roberta Tellini (2.039) sommati ai voti di Giovanni Congi (2.374) sarebbero arrivati a 4.413, teoricamente superando i 4.151 voti del Centrosinistra però la proposta elettorale non è solo numeri ma è fatta di Proposte, Progetti, Persone. Un Centrosinistra unito, con un programma frutto di dibattiti e di esperienza, una persona giovane ma competente e preparata, hanno reso vincente la nostra proposta.

► Il risultato finale infatti vede l'elettorato di Centrosinistra confermare compatto la propria scelta su Luca Nuvoli mentre l'elettorato di Centro Destra (le due parole sono volutamente divise) anche con la partecipazione di una parte dell'elettorato di Roberta Tellini, non ha superato il 43,5% di consensi.

Viene resa ufficiale una sconfitta politica che legittima il diritto/dovere del Centrosinistra a guidare la nostra città per i prossimi cinque anni.